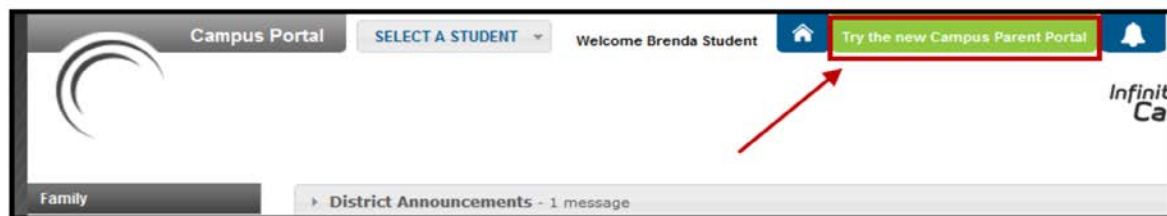


El Portal Nuevo para Padres

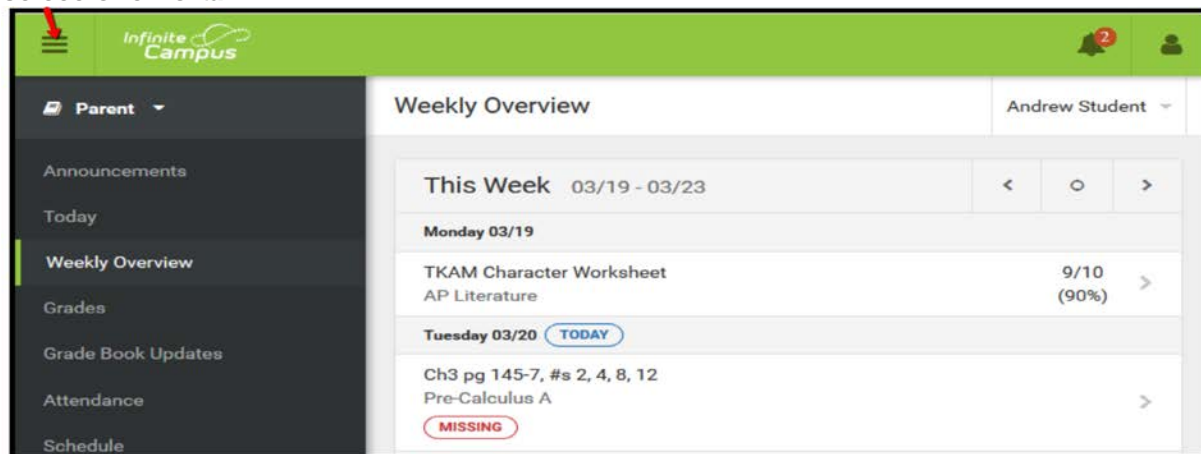
Inicie la sesión en su portal de padres actual y seleccione el cuadro verde en la parte de arriba a la derecha de su pantalla.



Access the Campus Parent Portal from the current Portal.

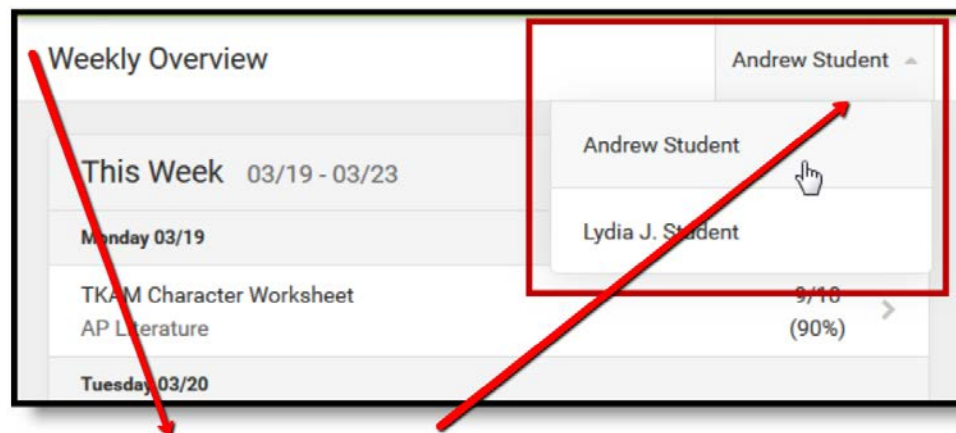
En el Portal de Padres, navegue entre herramientas en el menú de la izquierda. En los celulares, este menú se reduce a un símbolo de "hamburguesa" o "tres barras" para ahorrar espacio.

Haga clic en el símbolo de usuario en la esquina de arriba a la derecha para ver los ajustes de notificación. Para cambiar al Portal anterior, haga clic en el menú desplegable principal y seleccione Portal.



The Campus Parent Portal

Si una herramienta es específica para un solo alumno, como Grados o Horarios, aparecerá una lista desplegable de estudiantes en la esquina de arriba a la derecha.



Switch between students using the dropdown list in the corner.